


# ISTRUZIONI PER L'ACCESSO A CLASSROOM IN G SUITE

## PRIMA MODALITÀ DI ACCESSO

Dalla homepage del sito della scuola entrare in G Suite cliccando nell'area predisposta



Inserire username (solo nome.cognome) e password ricevuta dall'insegnante

  
**Accedi**  
Utilizza il tuo Account Google

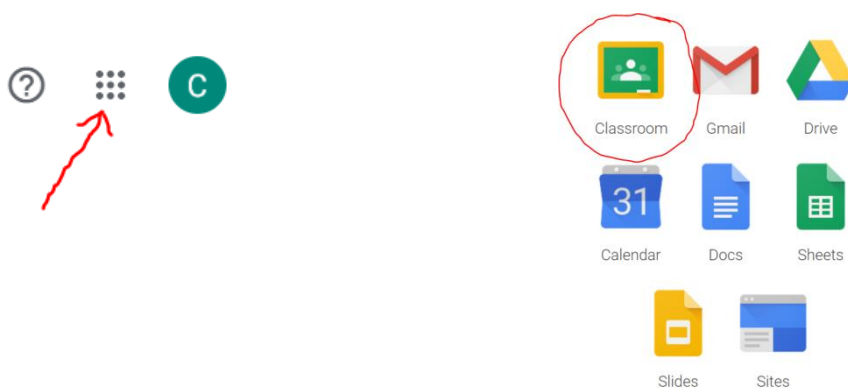
Inserisci la tua email

[Non ricordi l'indirizzo email?](#)

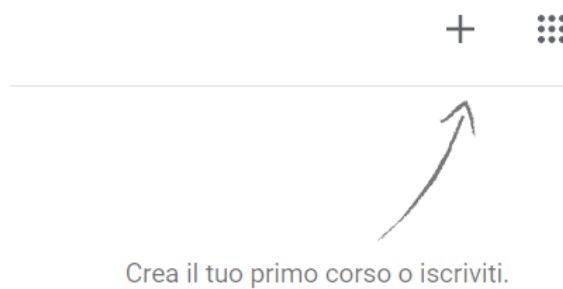
Non si tratta del tuo computer? Utilizza una finestra di navigazione privata per accedere. [Ulteriori informazioni](#)

[Crea un account](#) [Avanti](#)

Tra le app visibili in alto a destra della pagina o cliccando sui puntini in alto a destra, cliccare sull'icona di Classroom



Iscriversi al corso cliccando in alto a destra



Inserire il codice corso ricevuto dall'insegnante

**Iscriviti al corso**

Chiedi il codice del corso all'insegnante e inseriscilo qui.

Codice corso

Annulla Iscriviti

## SECONDA MODALITÀ DI ACCESSO

Confermare l'iscrizione al corso nella mail di invito ricevuta dall'insegnante.

Entrare in Classroom, secondo il percorso già indicato, poi entrare nel corso presente.